



**Junta de
Castilla y León**

Consejería de Educación

CEIP SAN ANTONIO


STILUS FAMILIAS

¿Cómo registrarse?

El padre o madre accede al Portal de Educación JCYL. Pinche aquí



Siguiente pantalla



Pinche aquí



Seleccionar la segunda opción y luego siguiente

educacyl Portal de Educación
Información On-line para la Comunidad Educativa de Castilla y León

Registro en **educacyl**

1 **Identificación**

Por favor, seleccione uno de los colectivos que se muestran.

- ☐ Soy el representante de una Empresa o Entidad Promotora que colabora con la formación profesional DUAL.
- ☒ Soy madre, padre o tutor legal de un alumno matriculado en un centro público. Necesito disponer de usuario para acceder a servicios o aplicaciones.

NOTA: El registro en educacyl no es público. Está restringido a quienes usan servicios en Internet de la Consejería de Educación o deben relacionarse telemáticamente con ella.

Pinche en siguiente y se abre una nueva ventana

Escriba su NIF o NIE (el del padre o madre), sin guiones ni puntos y pinche en siguiente

educacyl Portal de Educación
Información On-line para la Comunidad Educativa de Castilla y León

Registro en **educacyl**

1 **Identificación**

✓ Soy madre, padre o tutor legal de un alumno matriculado en un centro público. Necesito disponer de usuario para acceder a servicios o aplicaciones.

Proporcione el siguiente dato de identificación.

☒ NIF o NIE



**Junta de
Castilla y León**

Consejería de Educación

CEIP SAN ANTONIO

Le enviarán un código de activación a la cuenta de correo electrónico que haya facilitado en el centro que debe introducir aquí

Con esto finaliza el proceso, le facilitarán unas claves para acceder al Portal de Educación



Introduzca las claves facilitadas: usuario y contraseña



Le pondrá que su contraseña ha caduca, entonces debe volver a poner su usuario completo: xxxxxx@educa.jcyl.es, luego le solicita la contraseña actual que es la que ha recibido y a continuación la contraseña nueva (la que usted desee recordar con facilidad) y debe contener 12 caracteres, mínimo una mayúscula, una minúscula y un símbolo.

Ya tiene acceso al Portal de Educación.

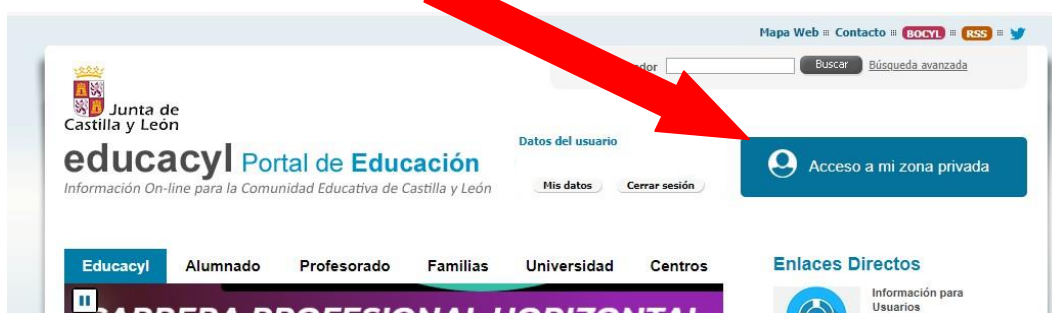


**Junta de
Castilla y León**

Consejería de Educación

CEIP SAN ANTONIO

Pinche en acceso a mi zona privada



Pinche en Stilus Familias



Y ya tiene acceso a la matricula de sus hijos, solo debe seleccionar de quién requiere información y se abrirá esta pantalla



**Junta de
Castilla y León**

Consejería de Educación

CEIP SAN ANTONIO

The screenshot shows the STILUS Familias web application interface. The left sidebar contains a menu with items: Home, Comunicaciones, Horario, Evaluación, Centro Educativo, Incidencias, and Servicios. The main content area is divided into three sections: Comunicaciones, Incidencias, and Horario. The Comunicaciones section shows 'Últimas comunicaciones' with a date '17/10/2023 - Prueba stilus'. The Incidencias section has a 'VER TODAS' button. The Horario section shows a schedule for the period '23/10/2023 - 27/10/2023' with columns for LUN, MAR, MIE, JUE, and VIE. A red arrow points from the 'Comunicaciones' menu item in the sidebar to the 'Comunicaciones' section in the main content area.

Para finalizar la configuración debe pinchar en **Comunicaciones**

Pinchar en **configurar opciones**

The screenshot shows the STILUS Familias web application interface, specifically the 'Comunicaciones' section. The left sidebar is the same as in the previous screenshot. The main content area shows the 'Comunicaciones' section with a sub-header 'HOME > COMUNICACIONES'. Below this, there is a description: 'Consulta las comunicaciones recibidas con respecto al alumno y al centro educativo en el que está matriculado'. A red arrow points from the 'Configurar opciones' button in the top right corner of the 'Comunicaciones' section to the 'Configurar opciones' button. The main content area also shows a list of communications with columns for 'Recibidas' (1), 'Archivadas', and 'FILTROS'. The filters include 'Ausencia', 'Comunicado', and 'Extraescolares'. A red arrow points from the 'Configurar opciones' button in the top right corner of the 'Comunicaciones' section to the 'Configurar opciones' button.

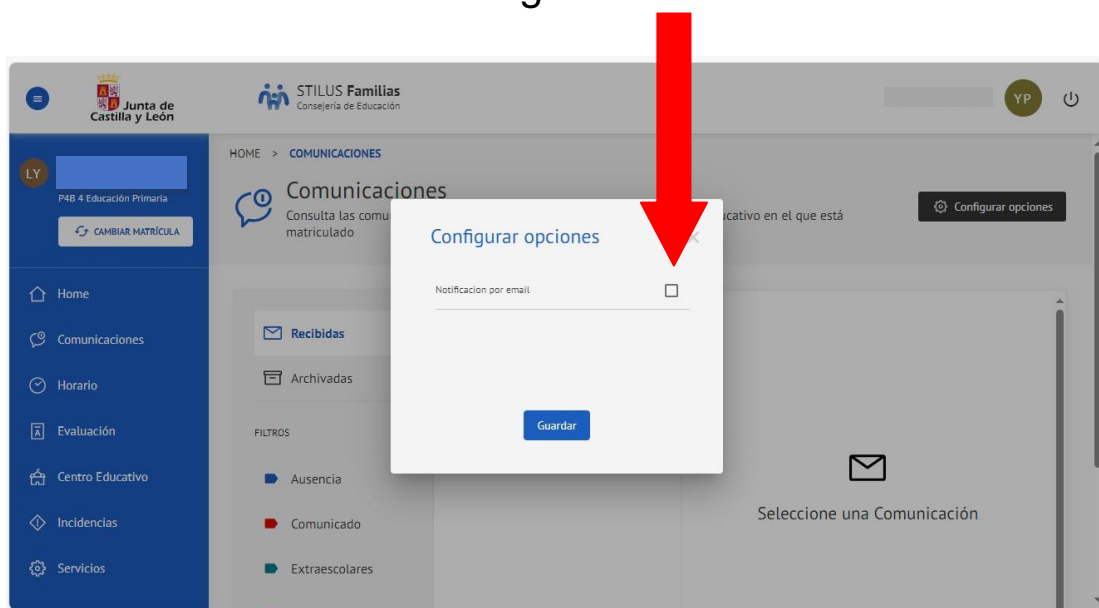


**Junta de
Castilla y León**

Consejería de Educación

CEIP SAN ANTONIO

Se abre una nueva ventana y tiene que activar notificaciones por email y Guardar, de esta forma, cada vez que un maestro le envíe una notificación le llegará un correo electrónico.



En la pestaña de evaluación le aparecerán las notas de sus hijos (únicamente los que estén en Primaria) a partir de la segunda evaluación.

Recuerde **al terminar**, si es un equipo que utilizan sus hijos,
CERRAR SESIÓN

NO confundir esta cuenta con la que tienen sus hijos.